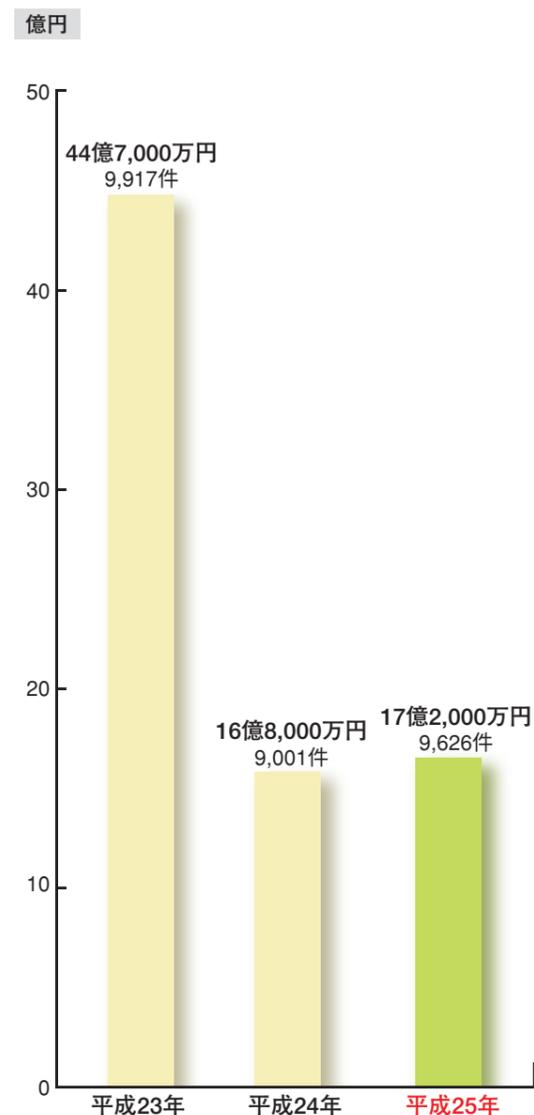
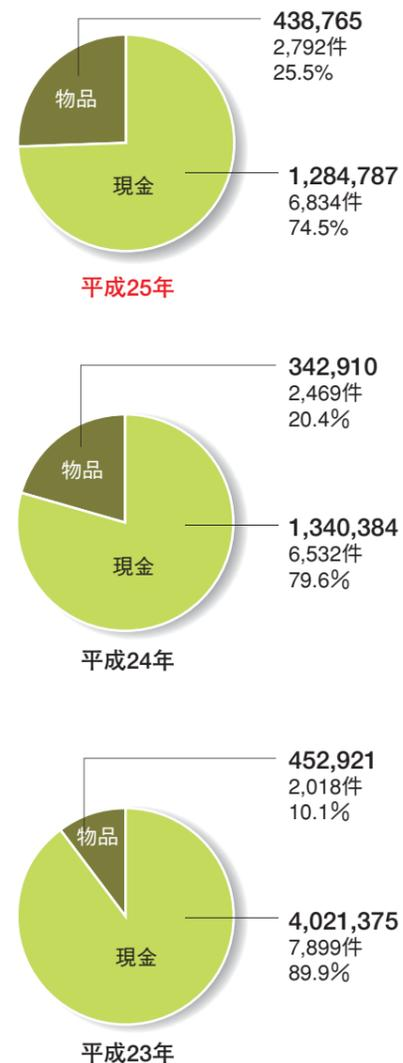


■年別 拠出額と拠出件数

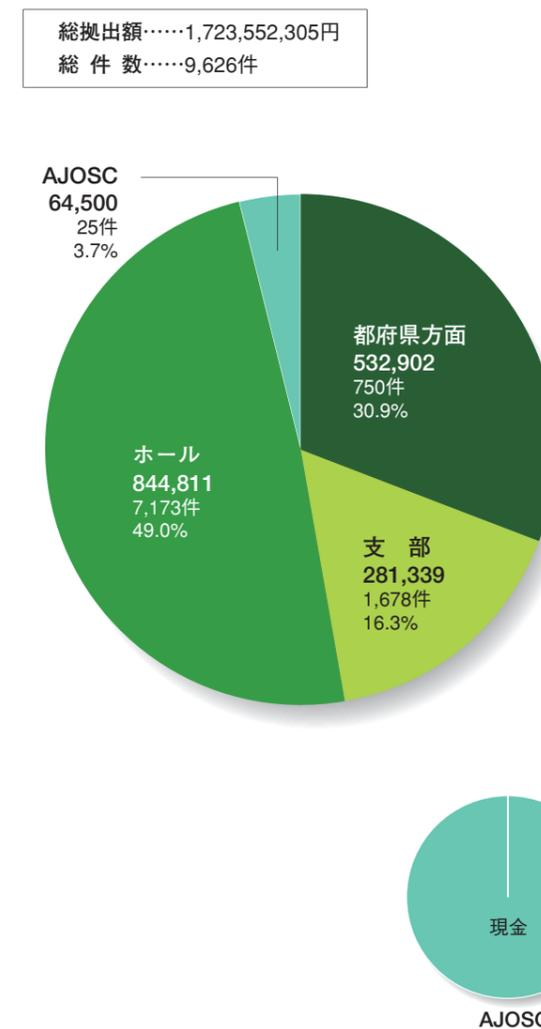


■年別 現金・物品の割合



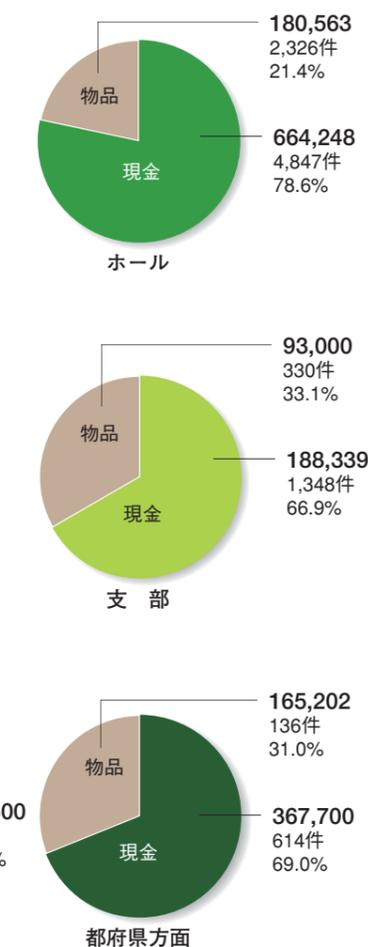
(単位：千円)

■平成 25 年 拠出元別 拠出額と割合



■平成 25 年 拠出元別 現金・物品の割合

※物品は現金換算した金額です。
※グラフに記載されている金額はすべて下3ケタを四捨五入しています。
したがって合計が合わない場合があります。



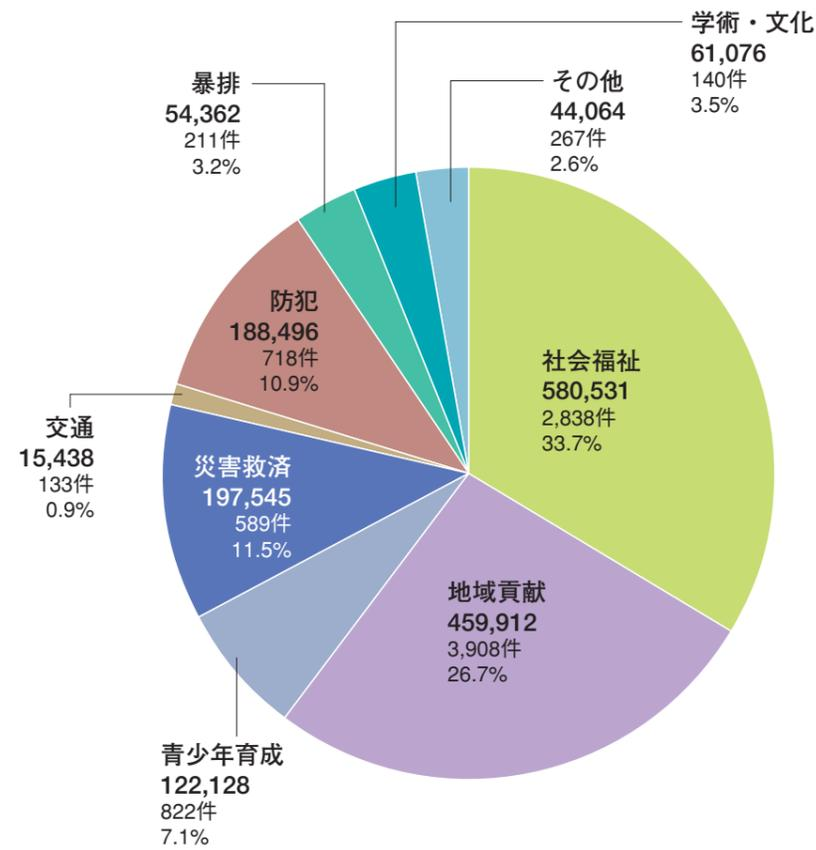
(単位：千円)

対象期間	平成23年	平成24年	平成25年
拠出総額(件数)	4,474,296,572円 (9,917件)	1,683,294,670円 (9,001件)	1,723,552,305円 (9,626件)
内 現金拠出額 (件数)	4,021,375,225円 (7,899件)	1,340,384,349円 (6,532件)	1,284,787,231円 (6,834件)
内 物品拠出額 (件数)	452,921,347円 (2,018件)	342,910,321円 (2,469件)	438,765,074円 (2,792件)

拠出元	都府県方面	支部	ホール	AJOSC
拠出総額 (件数)	532,901,852円 (750件)	281,339,221円 (1,678件)	844,811,232円 (7,173件)	64,500,000円 (25件)
内 現金拠出額 (件数)	367,700,075円 (614件)	188,338,792円 (1,348件)	664,248,364円 (4,847件)	64,500,000円 (25件)
内 物品拠出額 (件数)	165,201,777円 (136件)	93,000,429円 (330件)	180,562,868円 (2,326件)	—

■平成 25 年分野別 拠出額と割合

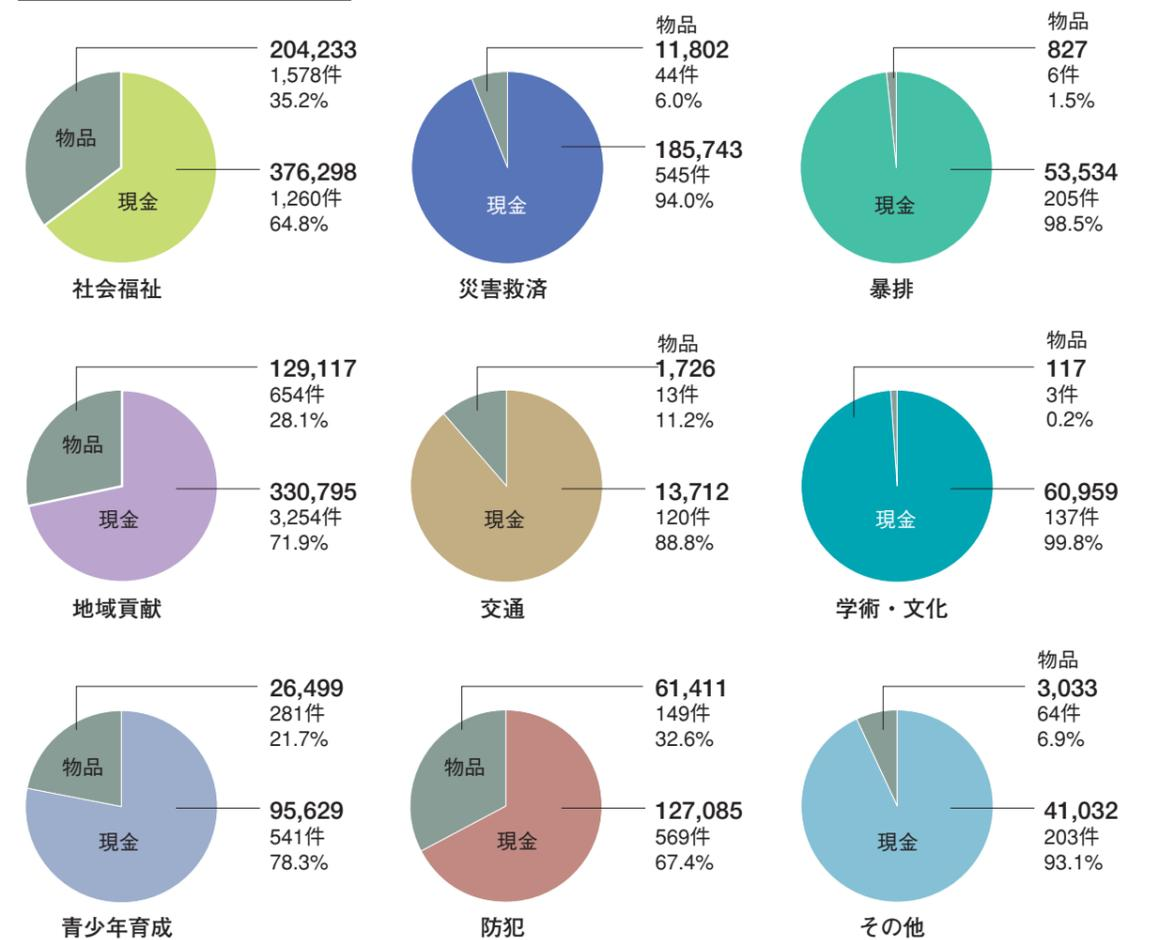
総拠出額……1,723,552,305円
総件数……9,626件



(単位：千円)

■平成 25 年分野別 現金・物品の割合

現金総額……1,284,787,231円
件数……6,834件
物品総額……438,765,074円
件数……2,792件



(単位：千円)

拠出内容	社会福祉	地域貢献	青少年育成	災害救済	交通	防犯	暴排	学術・文化	その他
拠出総額 (件数)	580,531,342円 (2,838件)	459,912,127円 (3,908件)	122,128,072円 (822件)	197,544,714円 (589件)	15,438,307円 (133件)	188,495,646円 (718件)	54,361,500円 (211件)	61,076,249円 (140件)	44,064,348円 (267件)
内 現金拠出額 (件数)	376,298,215円 (1,260件)	330,794,749円 (3,254件)	95,629,403円 (541件)	185,742,653円 (545件)	13,712,420円 (120件)	127,084,888円 (569件)	53,534,200円 (205件)	60,958,999円 (137件)	41,031,704円 (203件)
内 物品拠出額 (件数)	204,233,127円 (1,578件)	129,117,378円 (654件)	26,498,669円 (281件)	11,802,061円 (44件)	1,725,887円 (13件)	61,410,758円 (149件)	827,300円 (6件)	117,250円 (3件)	3,032,644円 (64件)

都府県方面別 社会貢献、社会還元金集計表（総金額） 社会貢献、社会還元件数集計表（総件数）

平成25年社会貢献・社会還元の実施状況調査結果

（総金額）

※総金額は現金と物品を現金換算した金額の総額です。

都府県方面 (組合)	拠出内容(金額)										合計
	社会福祉	地域貢献	青少年育成	災害救済	交通	防犯	暴排	学術文化	その他		
北海道	札幌	5,888,374	3,033,978	463,343	1,000,000	30,000	0	230,000	318,000	1,757,598	12,721,293
	旭川	899,780	1,542,585	30,000	43,500	22,000	963,313	0	10,000	18,000	3,529,178
	釧路	330,125	5,990,854	420,000	940,076	0	4,720,000	160,000	0	0	12,561,055
	北見	175,000	140,626	0	0	0	1,335,000	0	0	0	1,650,626
	函館	1,538,797	1,971,028	576,600	389,231	0	4,045,000	110,000	75,000	100,000	8,805,656
青森	青森	6,521,282	3,826,996	2,635,701	1,061,701	955,000	3,336,722	300,000	32,000	1,218,990	19,888,392
岩手	岩手	1,605,604	8,653,195	10,749,200	3,431,475	264,000	1,821,000	1,545,000	67,000	0	28,136,474
宮城	宮城	3,140,313	4,465,217	283,000	10,114,057	262,678	1,245,000	1,453,500	0	756,592	21,720,357
東北	秋田	2,446,360	4,161,030	141,000	133,000	0	1,806,230	440,000	320,000	1,024,396	10,472,016
	山形	4,383,840	3,542,716	881,638	376,000	78,800	1,213,000	0	0	0	10,475,994
	福島	22,856,164	4,272,556	459,670	428,860	620,000	2,920,000	1,256,000	700,000	373,400	33,886,650
関東	東京	43,655,874	109,445,055	6,569,981	28,498,694	321,197	21,957,357	0	500,000	886,992	211,835,150
	茨城	3,957,467	1,928,920	1,331,168	377,800	73,500	1,000,000	391,000	0	0	9,059,855
	栃木	3,837,681	477,942	800,000	500,000	0	487,300	270,000	60,000	0	6,432,923
	群馬	2,822,140	2,262,377	750,830	2,178,185	162,000	581,100	90,000	1,080,000	385,139	10,311,771
	埼玉	26,158,605	6,382,237	1,680,776	3,917,251	952,984	4,881,688	465,000	9,362,000	220,000	54,020,541
	千葉	46,014,689	8,709,479	3,251,212	7,397,121	400,000	9,124,225	3,000,000	3,950,000	0	81,846,726
	神奈川	83,049,003	16,283,096	5,327,927	31,136,411	246,400	21,647,263	1,438,000	10,606,000	5,609,522	175,343,622
	新潟	6,498,800	3,386,559	829,000	1,562,700	1,000,000	250,000	510,000	10,000	71,000	14,118,059
	山梨	5,567,027	4,343,678	220,000	0	0	1,031,500	700,000	4,680,000	30,000	16,572,205
	長野	11,699,608	13,340,887	1,659,360	10,835,971	10,000	4,665,010	0	300,000	30,000	42,540,836
	静岡	20,858,208	7,087,238	5,920,000	2,362,543	480,000	1,140,000	1,150,000	10,000	802,687	39,810,676
中部	富山	2,788,128	3,265,421	300,000	639,288	210,000	3,902,940	50,000	10,000	0	11,165,777
	石川	1,605,810	1,038,335	292,000	30,000	0	690,000	0	0	0	3,656,145
	福井	1,351,000	525,670	961,500	1,516,964	0	1,447,968	200,000	0	0	6,003,102
	岐阜	11,941,028	5,997,527	2,479,580	1,641,134	40,000	3,989,200	655,000	10,000	0	26,753,469
	愛知	42,694,172	5,742,601	1,250,700	4,056,745	2,164,840	19,871,765	6,495,000	4,095,000	1,291,378	87,662,201
	三重	1,382,470	5,197,406	4,874,000	4,277,050	0	1,546,550	0	301,000	30,000	17,608,476
近畿	滋賀	33,593,336	996,513	0	60,900	0	0	0	0	0	34,650,749
	京都	31,462,500	4,589,416	1,515,000	140,000	116,000	580,000	3,000	1,573,684	30,000	40,009,600
	大阪	33,961,699	73,937,165	5,124,015	1,554,670	461,000	17,372,010	2,660,000	15,347,250	226,250	150,644,059
	兵庫	37,614,088	21,138,102	2,661,000	23,126,321	70,000	8,240,000	5,401,000	10,000	1,005,500	99,266,011
	奈良	1,854,900	5,542,000	510,000	707,960	0	3,500,000	2,300,000	1,000,000	500,000	15,914,860
	和歌山	8,040,000	6,210,000	205,000	189,720	210,000	445,000	100,000	20,000	0	15,419,720
	鳥取	2,535,401	12,921,875	749,368	3,000	125,000	450,000	370,000	255,000	257,840	17,667,484
中国	島根	2,189,030	4,142,981	3,305,602	2,037,404	21,000	326,600	1,300,000	9,000	1,345,750	14,677,367
	岡山	7,960,066	30,625,463	8,266,000	176,233	144,000	510,000	0	76,000	599,423	48,357,185
	広島	10,007,363	5,092,173	8,535,250	193,000	700,000	3,290,500	11,403,200	836,000	1,050,000	41,107,486
	山口	3,128,000	4,220,247	894,000	1,369,037	0	4,220,000	1,680,000	0	471,000	15,982,284
四国	徳島	38,700	265,204	133,000	0	0	0	100,000	30,000	0	566,904
	香川	1,859,465	848,632	5,043,793	0	0	1,000,000	0	0	1,293,091	10,044,981
	愛媛	420,000	6,172,825	1,654,274	7,617,725	1,627,500	10,229,685	40,000	10,000	688,500	28,460,509
	高知	837,020	12,196,630	70,750	97,672	0	0	1,100,000	10,000	181,500	14,493,572
九州	福岡	4,143,031	4,694,307	3,038,000	1,660,529	733,638	3,875,240	343,000	0	1,692,403	20,180,148
	佐賀	1,870,000	1,779,993	459,000	15,857	488,250	352,000	1,310,000	120,000	299,250	6,694,350
	長崎	2,536,715	1,839,009	1,117,000	0	0	2,813,000	2,231,000	35,000	2,000,000	12,571,724
	熊本	5,551,219	11,514,502	264,000	4,026,937	2,069,520	4,519,700	1,000,000	50,000	3,570,000	32,565,878
	大分	5,014,237	3,215,321	865,260	2,759,145	60,000	910,000	595,000	73,315	1,019,643	14,511,921
	宮崎	3,244,680	1,420,913	3,644,115	2,438,593	0	1,752,000	347,000	10,000	12,117,497	24,974,798
	鹿児島	333,303	3,697,593	693,768	24,254	100,000	715,000	500,000	0	646,390	6,710,308
	沖縄	5,169,240	4,836,054	1,841,691	0	219,000	1,775,780	669,800	15,000	464,617	14,991,182
小計		569,031,342	458,912,127	105,728,072	167,044,714	15,438,307	188,495,646	54,361,500	55,976,249	44,064,348	1,659,052,305
貢献機構		11,500,000	1,000,000	16,400,000	30,500,000	0	0	0	5,100,000	0	64,500,000
合計		580,531,342	459,912,127	122,128,072	197,544,714	15,438,307	188,495,646	54,361,500	61,076,249	44,064,348	1,723,552,305

全日遊連 平成26年3月31日

（総件数）

都府県方面 (組合)	拠出内容(件数)										合計
	社会福祉	地域貢献	青少年育成	災害救済	交通	防犯	暴排	学術文化	その他		
北海道	札幌	99	39	13	1	1	0	2	2	2	159
	旭川	17	43	3	1	1	6	0	1	2	74
	釧路	9	23	2	12	0	5	2	0	0	53
	北見	1	2	0	0	0	3	0	0	0	6
	函館	11	33	23	2	0	11	2	5	1	88
青森	青森	156	121	16	70	12	24	1	4	9	413
岩手	岩手	43	133	25	9	6	26	18	5	0	265
宮城	宮城	118	115	7	37	6	8	6	0	29	326
東北	秋田	64	66	10	1	0	12	9	3	2	167
	山形	41	24	6	4	2	6	0	0	0	83
	福島	54	120	10	5	8	9	5	3	17	231
関東	東京	141	116	24	55	4	37	0	1	11	389
	茨城	40	38	5	1	1	2	0	0	0	88
	栃木	17	6	2	1	0	1	2	1	0	30
	群馬	19	49	9	20	4	9	1	3	5	119
	埼玉	172	68	11	52	5	39	8	18	2	375
	千葉	68	61	17	21	3	8	1	11	0	190
	神奈川	145	206	20	26	5	47	13	6	30	498
	新潟	25	72	5	4	1	9	2	1	4	123
	山梨	23	46	5	0	0	2	2	1	1	80
	長野	48	131	21	15	1	16	0	3	1	236
	静岡	71	161	19	15	7	12	7	1	10	303
中部	富山	42	38	4	14	4	27	1	1	0	131
	石川	11	8	4	1	0	3	0	0	0	27
	福井	13	15	10	1	0	8	1	0	0	48
	岐阜	71	68	20	4	2	18	7	1	0	191
	愛知	256	224	23	53	11	33	12	9	10	631
	三重	25	89	8	17	0	9	0	1	1	150
近畿	滋賀	30	24	0	2	0	0	0	0	0	56
	京都	37	147	4	3	4	6	1	6	1	209
	大阪	147	56	29	26	6	54	4	3	2	327
	兵庫	137	215	14	19	4	54	24	1	3	471
	奈良	4	18	2	13	0	1	2	1	1	42
	和歌山	49	14	2	1	1	51	1	2	0	121
	鳥取	66	126	16	1	3	7	5	5	11	240
中国	島根	33	47	21	6	1	1	1	2	10	122
	岡山	35	32	20	9	3	2	0	1	11	113
	広島	50	137	108	1	2	21	18	20	2	359
	山口	39	55	12	5	0	14	6	0	6	137
四国	徳島	20	10	10	0	0	0	1	2	0	43
	香川	13	55	16	0	0	1	0	0	2	87
	愛媛	24	101	25	1	7	11	2	1	10	182
	高知	15	87	11	1	0	0	4	1	3	122
九州	福岡	76	108	18	14	4	23	2	0	20	265
	佐賀	23	26	9	2	2	3	3	2	1	71
	長崎	44	99	14	0	0	10	13	2	1	183
	熊本	37	90	6	13	4	7	1	1	5	164
	大分	83	100	44	6	2	12	10	3	11	271
	宮崎	25	91	67	12	0	16	3	1	10	225
	鹿児島	11	89	16	2	1	10	1	0	12	142
	沖縄										

都府県方面別 社会貢献、社会還元金集計表（現金明細・物品明細）

平成 25 年 社会貢献・社会還元の実施状況調査結果

（現金明細）

都府県方面 (組合)	拠出内容(金額)										合計
	社会福祉	地域貢献	青少年育成	災害救済	交通	防犯	暴排	学術文化	その他		
北海道	札幌	567,214	2,745,000	220,355	1,000,000	30,000	0	230,000	318,000	1,757,598	6,868,167
	旭川	899,780	1,276,831	30,000	43,500	22,000	963,313	0	10,000	18,000	3,263,424
	釧路	329,000	4,056,600	420,000	940,076	0	4,720,000	160,000	0	0	10,625,676
	北見	175,000	100,000	0	0	0	1,335,000	0	0	0	1,610,000
	函館	1,532,797	1,960,000	206,000	389,231	0	4,045,000	110,000	75,000	100,000	8,418,028
東北	青森	896,978	3,491,750	1,949,325	1,061,701	955,000	2,491,000	300,000	32,000	1,218,990	12,396,744
	岩手	1,410,500	7,683,520	9,580,500	3,376,000	264,000	1,741,000	1,545,000	67,000	0	25,667,520
	宮城	1,589,199	2,886,500	13,000	9,501,747	100,000	1,245,000	1,065,000	0	756,592	17,157,038
	秋田	105,000	2,869,000	132,000	133,000	0	290,000	440,000	320,000	1,024,396	5,313,396
	山形	2,208,000	2,926,281	345,000	300,000	20,000	520,000	0	0	0	6,319,281
	福島	21,710,664	3,648,530	379,934	428,860	620,000	2,920,000	1,256,000	700,000	373,400	32,037,388
関東	東京	19,818,632	95,142,267	4,932,000	27,984,988	232,000	1,830,000	0	500,000	624,000	151,063,887
	茨城	3,357,467	875,500	1,070,000	377,800	73,500	1,000,000	300,000	0	0	7,054,267
	栃木	3,270,270	445,000	800,000	500,000	0	0	270,000	60,000	0	5,345,270
	群馬	1,961,540	1,047,921	561,000	2,178,185	162,000	581,100	90,000	1,080,000	385,000	8,046,746
	埼玉	23,021,699	5,239,600	1,080,000	3,508,281	241,000	1,924,200	465,000	9,362,000	0	44,841,780
	千葉	20,610,191	7,809,050	3,163,593	4,793,121	400,000	800,000	3,000,000	3,890,000	0	44,465,955
	神奈川	46,678,994	14,376,848	3,345,000	28,136,411	114,400	5,526,050	1,160,000	10,606,000	5,609,522	115,553,225
	新潟	6,058,000	2,563,475	829,000	1,562,700	1,000,000	250,000	510,000	10,000	20,000	12,803,175
	山梨	3,900,147	1,453,500	220,000	0	0	1,000,000	700,000	4,680,000	30,000	11,983,647
	長野	8,610,888	11,787,887	519,500	10,268,971	10,000	4,153,750	0	300,000	30,000	35,680,996
	静岡	17,964,959	6,205,400	5,910,000	1,349,943	480,000	1,140,000	1,150,000	10,000	552,687	34,762,989
中部	富山	107,828	1,532,360	230,000	184,288	210,000	3,902,940	50,000	10,000	0	6,227,416
	石川	140,400	953,000	292,000	30,000	0	690,000	0	0	0	2,105,400
	福井	741,000	274,000	961,500	1,516,964	0	1,413,000	200,000	0	0	5,106,464
	岐阜	9,719,467	4,010,100	624,580	1,641,134	20,000	3,969,200	635,000	0	0	20,619,481
	愛知	30,651,411	4,593,898	1,139,700	3,956,745	1,884,000	17,054,000	6,495,000	4,095,000	1,197,698	71,067,452
	三重	835,500	4,943,500	4,574,000	4,270,050	0	1,409,800	0	301,000	30,000	16,363,850
近畿	滋賀	23,242,262	787,598	0	60,900	0	0	0	0	0	24,090,760
	京都	31,255,500	3,024,700	1,515,000	140,000	116,000	580,000	3,000	1,573,684	30,000	38,237,884
	大阪	22,001,897	3,276,000	3,458,405	954,670	416,000	13,082,400	2,660,000	15,300,000	200,000	61,349,372
	兵庫	18,333,279	20,430,791	2,661,000	23,126,321	70,000	7,490,000	5,401,000	10,000	1,005,500	78,527,891
	奈良	1,500,000	1,540,000	510,000	707,960	0	3,500,000	2,300,000	1,000,000	0	11,057,960
	和歌山	620,000	3,550,000	205,000	189,720	210,000	445,000	100,000	20,000	0	5,339,720
	鳥取	2,413,301	11,011,700	744,370	3,000	125,000	450,000	370,000	255,000	230,000	15,602,371
中国	島根	1,660,300	4,091,470	1,914,443	1,874,404	21,000	0	1,300,000	9,000	1,345,750	12,216,367
	岡山	7,840,066	29,260,024	8,046,000	176,233	144,000	510,000	0	76,000	599,423	46,651,746
	広島	8,852,888	4,962,633	7,052,250	193,000	700,000	3,290,500	11,403,200	836,000	1,050,000	38,340,471
	山口	1,807,000	4,033,000	894,000	1,369,037	0	4,220,000	1,680,000	0	471,000	14,474,037
四国	徳島	33,700	50,000	13,000	0	0	0	100,000	30,000	0	226,700
	香川	1,839,465	762,000	44,000	0	0	1,000,000	0	0	1,285,957	4,931,422
	愛媛	310,000	5,785,050	1,177,850	7,617,725	1,627,500	10,229,685	40,000	10,000	688,500	27,486,310
	高知	737,020	12,057,030	70,750	97,672	0	0	1,100,000	10,000	181,500	14,253,972
九州	福岡	800,936	3,605,139	3,038,000	1,660,529	508,250	3,623,000	343,000	0	1,299,250	14,878,104
	佐賀	925,000	1,707,000	359,000	15,857	488,250	352,000	1,310,000	120,000	299,250	5,576,357
	長崎	2,001,407	1,415,000	1,117,000	0	0	2,813,000	2,231,000	35,000	2,000,000	11,612,407
	熊本	2,895,536	10,977,000	224,000	4,026,937	2,069,520	3,810,950	1,000,000	50,000	3,570,000	28,623,943
	大分	2,855,618	2,604,796	410,000	1,132,145	60,000	910,000	595,000	73,315	925,194	9,566,068
	宮崎	441,632	1,041,900	667,000	2,438,593	0	1,574,000	347,000	10,000	12,117,497	18,637,622
	鹿児島	333,303	2,600,000	462,768	24,254	100,000	715,000	500,000	0	0	4,735,325
	沖縄	3,225,580	4,324,600	1,117,580	0	219,000	1,575,000	620,000	15,000	5,000	11,101,760
	小計	364,798,215	329,794,749	79,229,403	155,242,653	13,712,420	127,084,888	53,534,200	55,858,999	41,031,704	1,220,287,231
	貢献機構	11,500,000	1,000,000	16,400,000	30,500,000	0	0	0	5,100,000	0	64,500,000
	合計	376,298,215	330,794,749	95,629,403	185,742,653	13,712,420	127,084,888	53,534,200	60,958,999	41,031,704	1,284,787,231

全日遊連 平成 26 年 3 月 31 日

（物品明細）

※金額は物品を現金換算した額です。

都府県方面 (組合)	拠出内容(件数)										合計
	社会福祉	地域貢献	青少年育成	災害救済	交通	防犯	暴排	学術文化	その他		
北海道	札幌	5,321,160	288,978	242,988	0	0	0	0	0	0	5,853,126
	旭川	0	265,754	0	0	0	0	0	0	0	265,754
	釧路	1,125	1,934,254	0	0	0	0	0	0	0	1,935,379
	北見	0	40,626	0	0	0	0	0	0	0	40,626
	函館	6,000	11,028	370,600	0	0	0	0	0	0	387,628
東北	青森	5,624,304	335,246	686,376	0	0	845,722	0	0	0	7,491,648
	岩手	195,104	969,675	1,168,700	55,475	0	80,000	0	0	0	2,468,954
	宮城	1,551,114	1,578,717	270,000	612,310	162,678	0	388,500	0	0	4,563,319
	秋田	2,341,360	1,292,030	9,000	0	0	1,516,230	0	0	0	5,158,620
	山形	2,175,840	616,435	536,638	76,000	58,800	693,000	0	0	0	4,156,713
	福島	1,145,500	624,026	79,736	0	0	0	0	0	0	1,849,262
関東	東京	23,837,242	14,302,788	1,637,981	513,706	89,197	20,127,357	0	0	262,992	60,771,263
	茨城	600,000	1,053,420	261,168	0	0	91,000	0	0	0	2,005,588
	栃木	567,411	32,942	0	0	0	487,300	0	0	0	1,087,653
	群馬	860,600	1,214,456	189,830	0	0	0	0	0	139	2,265,025
	埼玉	3,136,906	1,142,637	600,776	408,970	711,984	2,957,488	0	0	220,000	9,178,761
	千葉	25,404,498	900,429	87,619	2,604,000	0	8,324,225	0	60,000	0	37,380,771
	神奈川	36,370,009	1,906,248	1,982,927	3,000,000	132,000	16,121,213	278,000	0	0	59,790,397
	新潟	440,800	823,084	0	0	0	0	0	0	51,000	1,314,884
	山梨	1,666,880	2,890,178	0	0	0	31,500	0	0	0	4,588,558
	長野	3,088,720	1,553,000	1,139,860	567,000	0	511,260	0	0	0	6,859,840
	静岡	2,893,249	881,838	10,000	1,012,600	0	0	0	0	250,000	5,047,687
中部	富山	2,680,300	1,733,061	70,000	455,000	0	0	0	0	0	4,938,361
	石川	1,465,410	85,335	0	0	0	0	0	0	0	1,550,745
	福井	610,000	251,670	0	0	0	34,968	0	0	0	896,638
	岐阜	2,221,561	1,987,427	1,855,000	0	20,000	20,000	20,000	10,000	0	6,133,988
	愛知	12,042,761	1,148,703	111,000	100,000	280,840	2,817,765	0	0	93,680	16,594,749
	三重	546,970	253,906	300,000	7,000	0	136,750	0	0	0	1,244,626
近畿	滋賀	10,351,074	208,915	0	0	0	0	0	0	0	10,559,989
	京都	207,000	1,564,716	0	0	0	0	0	0	0	1,771,716
	大阪	11,959,802	70,661,165	1,665,610	600,000	45,000	4,289,610	0	47,250	26,250	89,294,687
	兵庫	19,280,809	707,311	0	0	0	750,000	0	0	0	20,738,120
	奈良	354,900	4,002,000	0	0	0	0	0	0	500,000	4,856,900
	和歌山	7,420,000	2,660,000	0	0	0	0	0	0	0	10,080,000
中国	鳥取	122,100	1,910,175	4,998	0	0	0	0	0	27,840	2,065,113
	島根	528,730	51,511	1,391,159	163,000	0	326,600	0	0	0	2,461,000
	岡山	120,000	1,365,439	220,000	0	0	0	0	0	0	1,705,439
	広島	1,154,475	129,540	1,483,000	0	0	0	0	0	0	2,767,015
	山口	1,321,00									

都府県方面別 社会貢献、社会還元件数集計表（現金件数・物品件数）

(現金件数)

都府県 方面 (組合)	抛 出 内 容 (件 数)										合 計
	社会 福祉	地域 貢献	青少年 育成	災害 救済	交通	防犯	暴排	学術 文化	その他		
北海道	札幌	13	34	4	1	1	0	2	2	2	59
	旭川	14	33	3	1	1	6	0	1	2	61
	釧路	5	18	2	12	0	5	2	0	0	44
	北見	1	1	0	0	0	3	0	0	0	5
	函館	10	31	4	2	0	11	2	5	1	66
東北	青森	19	114	8	70	12	20	1	4	9	257
	岩手	41	123	18	8	6	25	18	5	0	244
	宮城	37	97	3	33	5	8	5	0	29	217
	秋田	7	30	9	1	0	4	9	3	2	65
	山形	15	19	2	1	0	4	0	0	0	42
	福島	23	110	8	5	8	9	5	3	17	188
関東	東京	108	74	17	50	3	19	0	1	8	280
	茨城	13	31	2	1	1	1	1	0	0	50
	栃木	14	5	2	1	0	0	2	1	0	25
	群馬	11	26	7	20	4	9	1	3	4	85
	埼玉	104	57	5	47	2	14	8	18	0	255
	千葉	32	46	15	19	3	2	1	10	0	128
	神奈川	90	171	14	25	2	17	11	6	30	366
	新潟	8	58	5	4	1	9	2	1	2	90
	山梨	15	37	5	0	0	1	2	1	1	62
	長野	35	123	17	14	1	12	0	3	1	206
	静岡	38	136	18	13	7	12	7	1	5	237
中部	富山	4	29	3	1	4	27	1	1	0	70
	石川	5	6	4	1	0	3	0	0	0	19
	福井	11	12	10	1	0	6	1	0	0	41
	岐阜	16	43	10	4	1	17	6	0	0	97
	愛知	61	206	15	52	10	20	12	9	9	394
	三重	11	73	7	16	0	7	0	1	1	116
近畿	滋賀	8	19	0	2	0	0	0	0	0	29
	京都	31	118	4	3	4	6	1	6	1	174
	大阪	53	45	25	23	5	35	4	2	1	193
	兵庫	93	204	14	19	4	52	24	1	3	414
	奈良	3	14	2	13	0	1	2	1	0	36
	和歌山	5	4	2	1	1	51	1	2	0	67
中国	鳥取	34	111	15	1	3	7	5	5	3	184
	島根	31	45	5	5	1	0	1	2	10	100
	岡山	34	28	13	9	3	2	0	1	11	101
	広島	27	126	75	1	2	21	18	20	2	292
	山口	13	47	12	5	0	14	6	0	6	103
四国	徳島	1	6	3	0	0	0	1	2	0	13
	香川	12	54	7	0	0	1	0	0	1	75
	愛媛	14	87	21	1	7	11	2	1	10	154
	高知	14	84	11	1	0	0	4	1	3	118
九州	福岡	14	89	18	14	3	22	2	0	2	164
	佐賀	12	22	8	2	2	3	3	2	1	55
	長崎	20	73	14	0	0	10	13	2	1	133
	熊本	15	77	4	13	4	5	1	1	5	125
	大分	17	72	9	5	2	12	10	3	9	139
	宮崎	12	82	19	12	0	15	3	1	10	154
	鹿児島	11	64	13	2	1	10	1	0	0	102
	沖縄	23	39	21	0	5	20	4	2	1	115
小計		1,258	3,253	532	535	120	569	205	134	203	6,809
貢献機構		2	1	9	10	0	0	0	3	0	25
合計		1,260	3,254	541	545	120	569	205	137	203	6,834

(物品件数)

都府県 方面 (組合)	抛 出 内 容 (件 数)										合 計
	社会 福祉	地域 貢献	青少年 育成	災害 救済	交通	防犯	暴排	学術 文化	その他		
北海道	札幌	86	5	9	0	0	0	0	0	0	100
	旭川	3	10	0	0	0	0	0	0	0	13
	釧路	4	5	0	0	0	0	0	0	0	9
	北見	0	1	0	0	0	0	0	0	0	1
	函館	1	2	19	0	0	0	0	0	0	22
東北	青森	137	7	8	0	0	4	0	0	0	156
	岩手	2	10	7	1	0	1	0	0	0	21
	宮城	81	18	4	4	1	0	1	0	0	109
	秋田	57	36	1	0	0	8	0	0	0	102
	山形	26	5	4	3	1	2	0	0	0	41
	福島	31	10	2	0	0	0	0	0	0	43
関東	東京	33	42	7	5	1	18	0	0	3	109
	茨城	27	7	3	0	0	0	1	0	0	38
	栃木	3	1	0	0	0	1	0	0	0	5
	群馬	8	23	2	0	0	0	0	0	1	34
	埼玉	68	11	6	5	3	25	0	0	2	120
	千葉	36	15	2	2	0	6	0	1	0	62
	神奈川	55	35	6	1	3	30	2	0	0	132
	新潟	17	14	0	0	0	0	0	0	2	33
	山梨	8	9	0	0	0	1	0	0	0	18
	長野	13	8	4	1	0	4	0	0	0	30
	静岡	33	25	1	2	0	0	0	0	5	66
中部	富山	38	9	1	13	0	0	0	0	0	61
	石川	6	2	0	0	0	0	0	0	0	8
	福井	2	3	0	0	0	2	0	0	0	7
	岐阜	55	25	10	0	1	1	1	1	0	94
	愛知	195	18	8	1	1	13	0	0	1	237
	三重	14	16	1	1	0	2	0	0	0	34
近畿	滋賀	22	5	0	0	0	0	0	0	0	27
	京都	6	29	0	0	0	0	0	0	0	35
	大阪	94	11	4	3	1	19	0	1	1	134
	兵庫	44	11	0	0	0	2	0	0	0	57
	奈良	1	4	0	0	0	0	0	0	1	6
	和歌山	44	10	0	0	0	0	0	0	0	54
中国	鳥取	32	15	1	0	0	0	0	0	8	56
	島根	2	2	16	1	0	1	0	0	0	22
	岡山	1	4	7	0	0	0	0	0	0	12
	広島	23	11	33	0	0	0	0	0	0	67
	山口	26	8	0	0	0	0	0	0	18	34
四国	徳島	19	4	7	0	0	0	0	0	0	30
	香川	1	1	9	0	0	0	0	0	1	12
	愛媛	10	14	4	0	0	0	0	0	0	28
	高知	1	3	0	0	0	0	0	0	0	4
九州	福岡	62	19	0	0	1	1	0	0	18	101
	佐賀	11	4	1	0	0	0	0	0	0	16
	長崎	24	26	0	0	0	0	0	0	0	50
	熊本	22	13	2	0	0	2	0	0	0	39
	大分	66	28	35	1	0	0	0	0	2	132
	宮崎	13	9	48	0	0	1	0	0	0	71
	鹿児島	0	25	3	0	0	0	0	0	12	40
	沖縄	15	26	6	0	0	5	1	0	7	60
小計		1,578	654	281	44	13	149	6	3	64	2,792
貢献機構		0	0	0	0	0	0	0	0	0	0
合計		1,578	654	281	44	13	149	6	3	64	2,792

全日遊連 平成 26 年 3 月 31 日

平成25年 社会貢献・社会還元の実施状況調査結果総評 平成25年(平成25年1月~12月) 総額17億2,355万円余の抛出

報告:全日本社会貢献団体機構 事務局

平成 25 年は、昨年より抛出金総額・件数共に増加

平成 25 年 1 月～12 月までの 1 年間に展開された各都府県方面遊協及び支部組合、組合員ホールによる社会貢献活動を対象に、各都府県方面組合事務局からの報告をもとに、「社会貢献・社会還元の実施状況調査結果」を取りまとめた。

平成 25 年の抛出金総額は、約 17 億 2,355 万円で、内訳は、現金が約 12 億 8,479 万円、物品(現金換算)が約 4 億 3,877 万円であった。昨年(平成 24 年)と比較して、現金は約 5,560 万円減少したが、物品が約 9,585 万円増加しており、総額では約 4,026 万円の増加である。

抛出元の内訳をみると、都府県方面遊協が約 5 億 3,290 万円、支部組合が約 2 億 8,134 万円、組合員ホールが約 8 億 4,481 万円となっている。抛出割合は前年に引き続き平成 25 年も組合員ホールが最も高く全体の 49.0%であり、組合員ホールが社会貢献活動に積極的に取り組んでいることが分かる。なお、都府県方面遊協では、前年と比較して物品が 7,037 万円増えている。

抛出内容別の金額は、①社会福祉関連約 5 億 8,053 万円(33.7%)、②地域貢献関連約 4 億 5,991 万円(26.7%)、③災害救済関連約 1 億 9,754 万円(11.5%)、④防犯関連約 1 億 8,850 万円(10.9%)、⑤青少年育成関連約 1 億 2,213 万円(7.1%)、⑥学術・文化関連約 6,108 万円(3.5%)、⑦暴排関連約 5,436 万円(3.2%)、⑧交通安全関連約 1,544 万円(0.9%)の順となっている。

内容別の金額を前年比でみると、「社会福祉関連」が 3.8 ポイント、「地域貢献関連」が 2.4 ポイント増えているが、「災害救済関連」が 5.2 ポイント、「青少年育成」が 2.2 ポイント減っている。東日本大震災から 2 年が経過し災害救済関連から社会福祉関連や地域貢献関連に重点が変化していることがうかがえる。

社会貢献活動の目的が明確化

平成 25 年は、全国から過去最高の 2,337 件の具体的な事例報告があった(平成 24 年は 2,167 件)。平成 25 年の特徴として、物品の提供が増えたことである。「被災者を元気づけるコンサー-

トの招待券」や、「犯罪を未然に防ぐ防犯カメラ」など、資金援助という形ではなく活動の目的がはっきりとする物品の提供が目立っている。このほか、AED(自動体外式除細動器)や車いす、福祉車両等の寄贈を継続して実施している報告が多く寄せられた。

東日本大震災の被災地への支援では、数的には減っているが、ボランティア活動や物品の提供など 27 の都府県方面遊協から 90 件の報告があった。被災直後の「かたきの処理」「浮遊物の撤去」などの人的支援から「心を癒すイベントの企画」「元気にするスポーツ観戦への招待」などの精神面での支援活動に変化しつつある。

震災支援以外では、障害者施設・児童養護施設等の入所者をスポーツやイベントに招待する活動、地域の児童を音楽会へ招待する活動、高齢者を対象としたパチンコ大会なども定着している。更に、イベント・お祭りへの協力、清掃ボランティア、通学児童の見守りなど、地域に密着した活動が全国から報告された。

今後の課題

まだまだ景気回復の実感はなく厳しい中でも、ホール業界は、全国各地で社会的弱者の手助けとなる活動、精神的なゆとりを与える活動、地域に密着した活動等を、全国各地で前年を超える抛出金、件数で実施してきた。

ホール業界を取り巻く環境が今後は更に厳しさが予想されるなかで、これらの貴重な抛出金が有効に活かされていくことが重要で、支援や成果がよく見える社会貢献活動としていくことや、社会貢献活動の対象となるエンドユーザーにどこからの支援かが判る支援の仕方も考える必要があろう。

全日本社会貢献団体機構では、創立 10 周年を迎える平成 27 年度からの助成は、次世代を担う子どもたちが、健やかにたくましく心豊かに成長することを支援する事業に特化することとしている。将来性のある元気な社会を作ることを目指して、更に創意工夫した社会貢献活動を展開することが求められている。