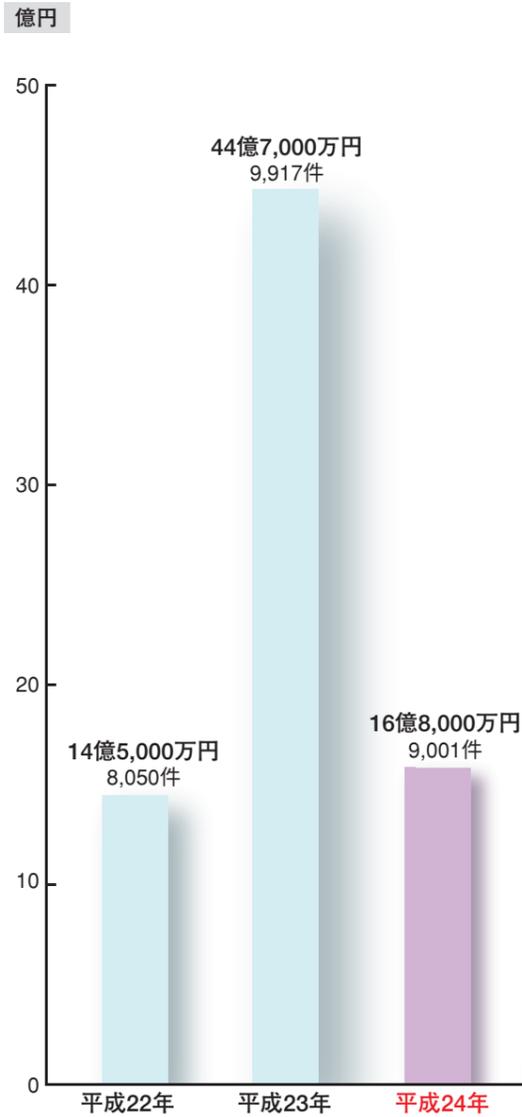
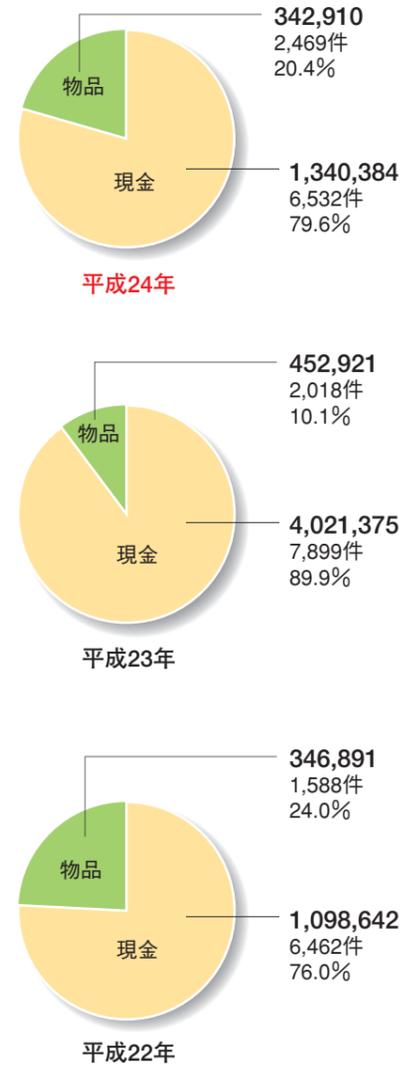


■年別 拠出額と拠出件数

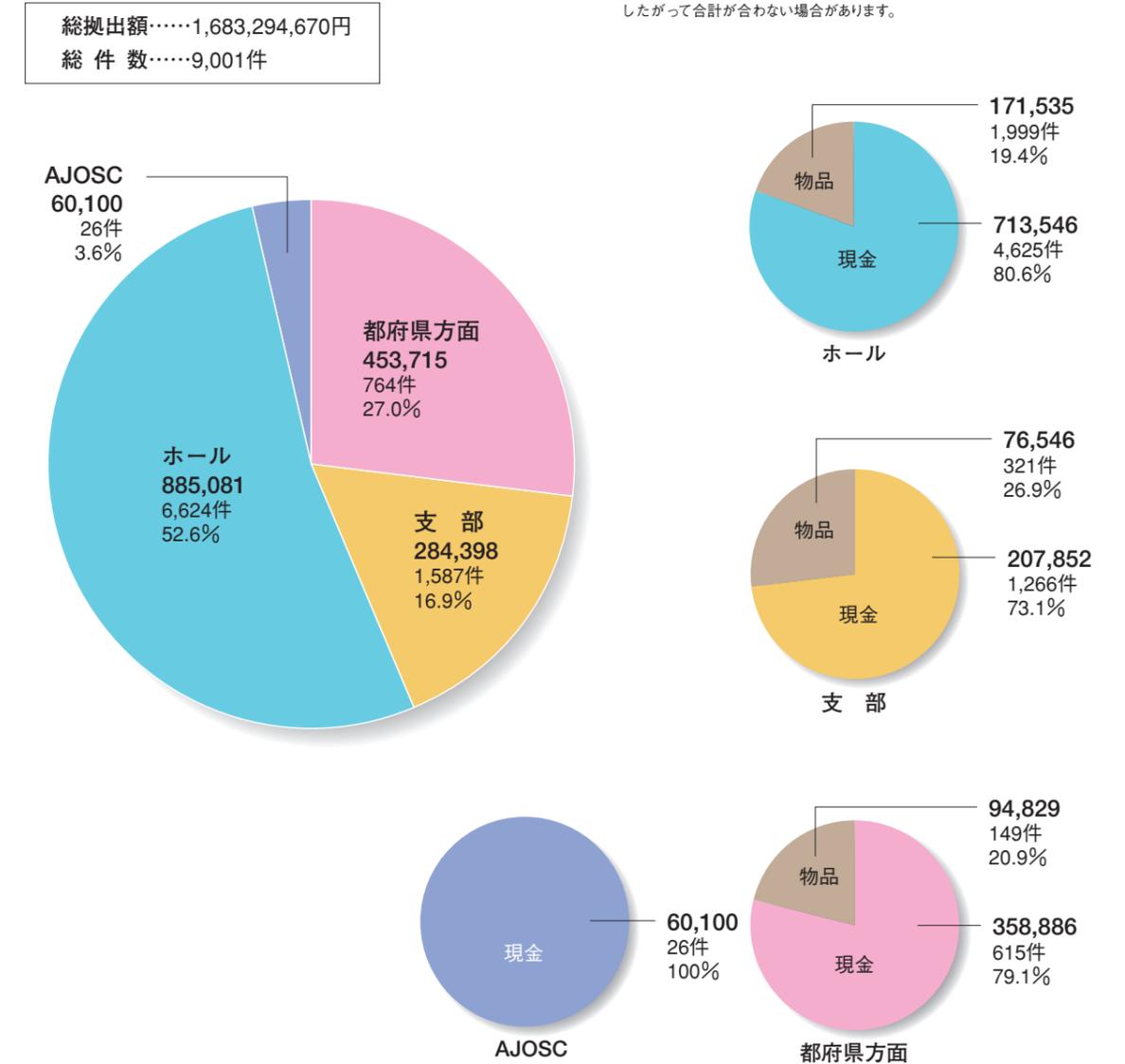


■年別 現金・物品の割合



(単位：千円)

■平成24年 拠出元別 拠出額と割合



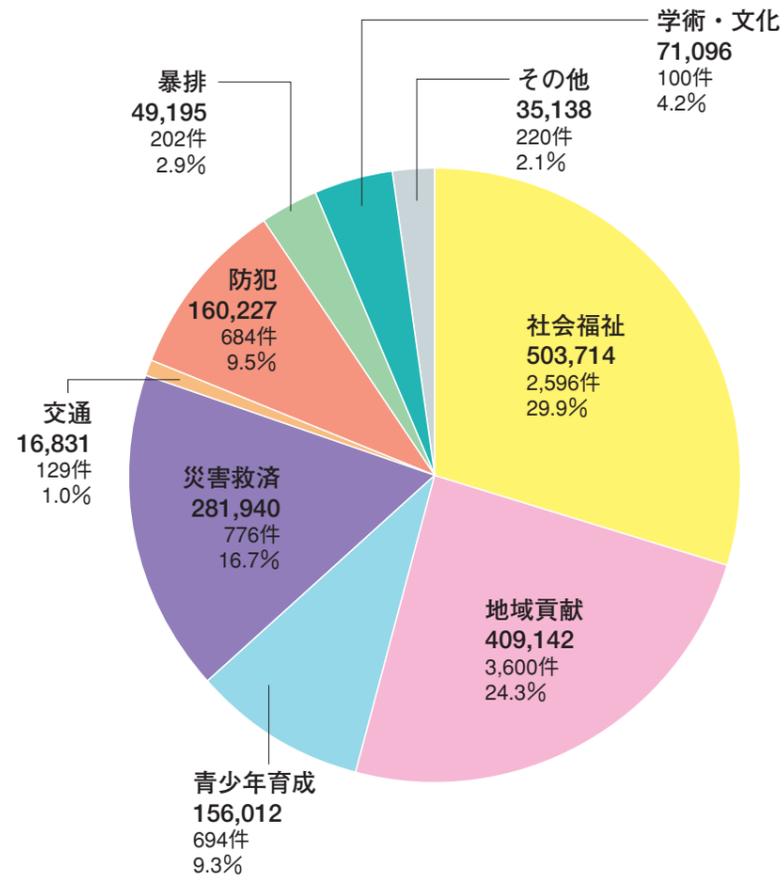
(単位：千円)

対象期間	平成22年	平成23年	平成24年
拠出総額 (件数)	1,445,532,864円 (8,050件)	4,474,296,572円 (9,917件)	1,683,294,670円 (9,001件)
内 現金拠出額 (件数)	1,098,641,959円 (6,462件)	4,021,375,225円 (7,899件)	1,340,384,349円 (6,532件)
内 物品拠出額 (件数)	346,890,905円 (1,588件)	452,921,347円 (2,018件)	342,910,321円 (2,469件)

拠出元	都府県方面	支部	ホール	AJOSC
拠出総額 (件数)	453,714,979円 (764件)	284,398,414円 (1,587件)	885,081,277円 (6,624件)	60,100,000円 (26件)
内 現金拠出額 (件数)	358,886,072円 (615件)	207,852,439円 (1,266件)	713,545,838円 (4,625件)	60,100,000円 (26件)
内 物品拠出額 (件数)	94,828,907円 (149件)	76,545,975円 (321件)	171,535,439円 (1,999件)	—

■平成 24 年分野別 拠出額と割合

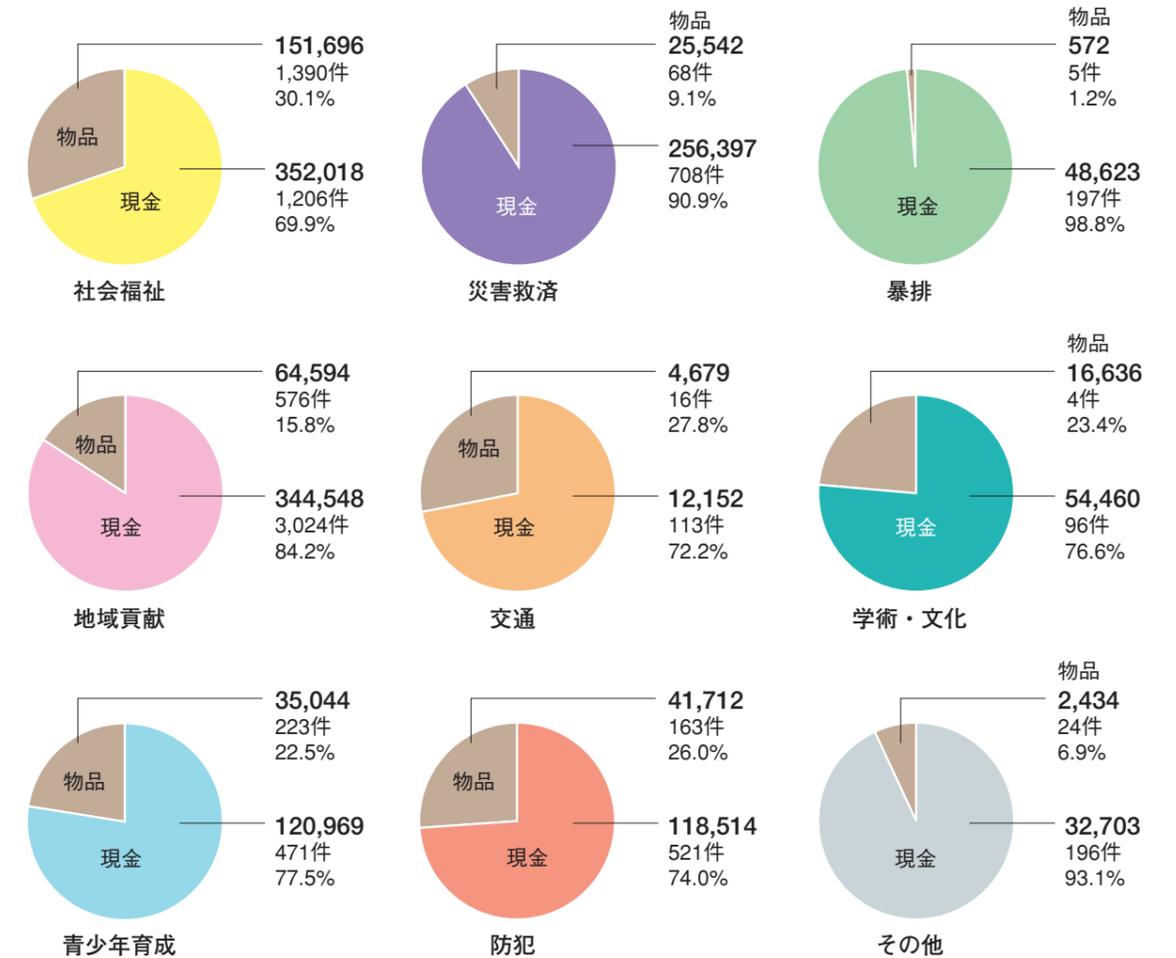
総拠出額……1,683,294,670円
総件数……9,001件



(単位：千円)

■平成 24 年分野別 現金・物品の割合

現金総額……1,340,384,349円
件数……6,532件
物品総額……342,910,321円
件数……2,469件



(単位：千円)

拠出内容	社会福祉	地域貢献	青少年育成	災害救済	交通	防犯	暴排	学術・文化	その他
拠出総額 (件数)	503,714,016円 (2,596件)	409,141,737円 (3,600件)	156,012,284円 (694件)	281,939,771円 (776件)	16,831,443円 (129件)	160,226,657円 (684件)	49,195,496円 (202件)	71,095,693円 (100件)	35,137,573円 (220件)
内訳	現金拠出額 (件数)	352,017,780円 (1,206件)	344,547,912円 (3,024件)	120,968,638円 (471件)	256,397,388円 (708件)	12,152,091円 (113件)	118,514,189円 (521件)	48,623,200円 (197件)	54,460,000円 (96件)
	物品拠出額 (件数)	151,696,236円 (1,390件)	64,593,825円 (576件)	35,043,646円 (223件)	25,542,383円 (68件)	4,679,352円 (16件)	41,712,468円 (163件)	572,296円 (5件)	16,635,693円 (4件)

社会貢献、社会還元金集計表（総金額） 社会貢献、社会還元件数集計表（総件数）

平成24年 社会貢献・社会還元の実施状況調査結果

(総金額)

※総金額は現金と物品を現金換算した金額の総額です。

都府県方面 (組合)	拠出内容(金額)										合計
	社会福祉	地域貢献	青少年育成	災害救済	交通	防犯	暴排	学術文化	その他		
北海道	札幌	2,844,849	30,000	400,000	1,132,128	0	0	250,000	0	1,946,739	6,603,716
	旭川	796,120	1,813,145	64,963	6,000	22,000	903,995	100,000	510,000	658,820	4,875,043
	釧路	130,980	18,204,500	10,000	1,146,137	0	590,000	160,000	0	30,000	20,271,617
	北見	0	100,000	0	0	0	300,000	0	0	0	400,000
	函館	4,251,635	2,040,056	2,205,600	1,087,724	0	1,414,750	110,000	40,000	0	11,149,765
東北	青森	16,338,301	3,895,218	1,503,020	6,550,544	155,000	4,122,134	310,000	40,000	497,750	33,411,967
	岩手	3,121,803	7,192,914	2,236,000	1,267,243	252,000	2,479,000	915,000	47,000	0	17,510,960
	宮城	3,101,884	2,911,670	213,000	7,816,821	90,000	1,265,000	1,473,500	0	865,506	17,737,381
	秋田	2,250,160	2,582,906	10,073,000	122,000	0	1,782,485	440,000	0	0	17,250,551
	山形	2,991,000	366,635	237,505	1,125,000	88,200	285,680	0	0	0	5,094,020
	福島	11,021,084	4,572,593	11,085,000	19,373,171	350,000	3,480,000	1,256,000	215,000	0	51,352,848
関東	東京	10,363,921	113,387,446	12,915,156	19,382,051	420,000	4,271,890	0	650,000	2,227,400	163,617,864
	茨城	7,840,393	2,045,360	2,953,568	20,659,481	73,500	5,300,000	300,000	500,000	200,000	39,872,302
	栃木	2,256,484	3,412,800	1,800,000	10,170,343	0	686,400	250,000	60,000	0	18,636,027
	群馬	1,546,430	507,728	436,000	11,108,023	659,857	819,600	300,000	8,520,000	310,000	24,207,638
	埼玉	32,271,018	7,482,620	2,494,912	1,504,849	2,442,820	4,479,288	680,000	890,000	4,211,850	56,457,357
	千葉	23,362,005	13,909,600	2,177,482	6,620,501	360,000	2,305,320	3,000,000	4,600,000	229,500	56,564,408
	神奈川	67,521,431	21,124,261	18,316,195	24,451,977	90,000	11,664,149	476,600	16,023,553	262,300	159,930,466
	新潟	6,479,616	2,818,239	1,159,000	1,293,706	0	190,000	510,000	0	399,000	12,849,561
	山梨	6,544,549	1,226,853	203,000	292,520	2,000	1,121,500	700,000	550,000	0	10,640,422
	長野	11,049,173	11,274,801	826,000	5,436,223	51,500	3,664,650	0	1,260,000	2,774,493	36,336,840
	静岡	33,936,640	8,926,193	6,422,220	2,097,128	520,000	1,338,000	1,130,000	604,000	173,000	55,147,181
中部	富山	2,794,970	1,240,652	1,499,000	3,266,697	210,000	5,219,730	0	30,000	0	14,261,049
	石川	1,413,030	2,589,365	292,000	483,316	0	920,000	20,000	30,000	0	5,747,711
	福井	1,567,000	292,760	1,071,500	0	67,854	1,410,000	200,000	0	0	4,609,114
	岐阜	39,184,400	15,342,811	286,000	7,342,490	0	6,975,500	770,000	10,000	302,469	70,213,670
	愛知	43,123,034	17,009,068	2,755,355	6,552,189	2,047,000	19,177,199	7,350,000	4,295,000	1,454,334	103,763,179
	三重	4,090,356	5,339,575	4,480,000	2,122,825	0	1,574,800	30,000	410,000	35,000	18,082,556
近畿	滋賀	2,850,000	2,564,000	540,000	0	5,000	1,340,000	200,000	0	10,000	7,509,000
	京都	13,157,600	5,458,322	1,305,000	339,835	120,000	560,000	3,000	12,000	0	20,955,757
	大阪	47,589,171	6,974,400	4,017,100	1,246,570	420,000	20,182,072	2,610,000	18,600,000	3,727,325	105,366,638
	兵庫	25,337,928	21,343,685	2,951,000	36,511,138	50,000	6,625,500	5,704,000	410,000	500	98,933,751
	奈良	520,000	3,370,000	1,510,000	783,289	0	3,850,000	2,200,000	0	1,200,000	13,433,289
	和歌山	10,010,000	1,273,000	5,000	1,075,369	210,000	40,000	60,000	0	0	12,673,369
中国	鳥取	3,689,149	10,619,520	584,000	77,479	115,000	580,000	350,000	0	251,000	16,266,148
	島根	3,595,220	29,581,047	3,722,731	383,307	304,500	1,504,600	910,000	105,000	960,750	41,067,155
	岡山	10,776,125	3,969,400	8,126,000	2,275,498	110,710	962,920	0	100,000	135,000	26,455,653
	広島	1,953,846	4,909,800	8,099,750	293,000	755,000	5,558,250	10,043,200	1,314,000	30,000	32,956,846
	山口	2,383,343	4,553,800	1,355,000	15,000	0	4,192,000	1,050,000	0	1,073,000	14,622,143
四国	徳島	457,134	110,740	0	652,020	0	0	100,000	30,000	0	1,349,894
	香川	2,692,992	1,778,000	5,021,000	0	0	1,000,000	0	0	0	10,491,992
	愛媛	2,784,200	4,432,688	3,732,000	97,400	861,000	3,017,960	160,000	240,000	1,121,000	16,446,248
	高知	1,627,925	10,518,180	48,250	0	0	0	900,000	0	180,000	13,274,355
九州	福岡	7,229,609	3,156,149	2,320,055	5,028,886	20,000	4,032,695	122,000	10,000	1,026,000	22,945,394
	佐賀	1,514,451	1,633,000	180,000	9,051,244	488,250	952,000	1,000,000	0	399,250	15,218,195
	長崎	3,755,545	1,733,190	1,456,000	5,276,225	0	2,017,000	525,000	20,000	0	14,782,960
	熊本	6,059,674	7,810,475	240,000	7,328,067	2,072,585	4,513,925	1,000,000	0	6,504,000	35,528,726
	大分	2,235,449	1,750,650	340,000	9,261,029	0	1,390,000	575,000	0	817,424	16,369,552
	宮崎	2,587,251	1,031,400	2,431,727	9,095,065	800,000	1,536,800	345,000	10,000	463,000	18,300,243
	鹿児島	2,188,755	2,445,400	1,322,040	1,544,770	2,202,667	6,462,250	0	0	0	16,165,882
	沖縄	2,526,383	6,485,122	1,090,155	1,493,493	395,000	2,167,615	607,196	60,140	661,163	15,486,267
小計		499,714,016	409,141,737	138,512,284	254,239,771	16,831,443	160,226,657	49,195,496	60,195,693	35,137,573	1,623,194,670
貢献機構		4,000,000	0	17,500,000	27,700,000	0	0	0	10,900,000	0	60,100,000
合計		503,714,016	409,141,737	156,012,284	281,939,771	16,831,443	160,226,657	49,195,496	71,095,693	35,137,573	1,683,294,670

全日遊連 平成25年3月31日

(総件数)

都府県方面 (組合)	拠出内容(件数)										合計
	社会福祉	地域貢献	青少年育成	災害救済	交通	防犯	暴排	学術文化	その他		
北海道	札幌	16	3	1	4	0	0	2	0	1	27
	旭川	11	34	4	1	1	6	1	2	5	65
	釧路	4	22	1	13	0	5	2	0	1	48
	北見	0	1	0	0	0	1	0	0	0	2
	函館	19	40	33	3	0	11	2	2	0	110
東北	青森	122	141	11	76	8	31	2	1	13	405
	岩手	55	216	25	6	5	26	14	5	0	352
	宮城	105	84	6	49	4	10	7	0	20	285
	秋田	59	44	7	1	0	14	8	0	0	133
	山形	30	4	2	4	1	2	0	0	0	43
	福島	59	86	3	13	8	11	5	4	0	189
関東	東京	108	115	14	60	3	33	0	2	11	346
	茨城	44	32	6	31	1	4	1	1	1	121
	栃木	21	13	3	14	0	1	1	1	0	54
	群馬	37	20	3	23	10	8	4	6	6	117
	埼玉	106	68	12	21	11	40	10	3	6	277
	千葉	78	50	18	28	4	14	1	6	4	203
	神奈川	151	191	32	49	2	25	11	2	4	467
	新潟	29	48	8	9	0	6	2	0	5	107
	山梨	33	67	5	3	1	3	2	2	0	116
	長野	38	123	15	14	3	20	0	4	13	230
	静岡	105	141	29	21	5	13	6	2	3	325
中部	富山	47	34	5	18	4	28	0	2	0	138
	石川	10	7	2	3	0	3	2	2	0	29
	福井	18	10	12	0	1	5	1	0	0	47
	岐阜	64	61	3	19	0	20	6	1	29	203
	愛知	176	210	38	59	9	28	9	7	5	541
	三重	37	65	6	15	0	6	1	2	2	134
近畿	滋賀	4	24	6	0	1	3	1	0	1	40
	京都	29	111	3	11	3	7	1	1	0	166
	大阪	162	66	22	25	6	65	3	6	9	364
	兵庫	123	228	20	33	3	49	24	3	1	484
	奈良	5	8	4	12	0	3	2	0	2	36
	和歌山	61	11	1	2	1	2	3	0	0	81
中国	鳥取	86	121	10	2	2	9	5	0	4	239
	島根	70	79	12	2	2	4	3	2	12	186
	岡山	43	56	15	5	2	4	0	1	3	129
	広島	60	128	80	2	4	30	21	10	1	336
	山口	22	55	12	1	0	15	3	0	5	113
四国	徳島	16	9	7	2	0	0	1	3	0	38
	香川	17	45	12	0	0	1	0	0	0	75
	愛媛	20	96	22	4	3	6	4	3	5	163
	高知	17	85	9	0	0	0	3	0	9	123
九州	福岡	61	99	45	46	1	20	1	1	2	276
	佐賀	25	34	5	3	2	4	1	0	2	76
	長崎	35	70	15	9	0	10	9	2	0	150
	熊本	36	56	5	16	4	9	1	0	13	140
	大分	55	67	6	7	0	9	9	0	10	163
	宮崎	13	65	22	7	1	5	2	1	3	119
	鹿児島	15	80	19	9	4	22	0	0	0	149
	沖縄	37	77	29	12	9	33	5	4	9	

社会貢献、社会還元金集計表 (現金明細)

社会貢献、社会還元金集計表 (物品明細)

平成24年 社会貢献・社会還元の実施状況調査結果

(現金明細)

都府県方面 (組合)	拠出内容(金額)										合計
	社会福祉	地域貢献	青少年育成	災害救済	交通	防犯	暴排	学術文化	その他		
北海道	札幌	725,719	30,000	400,000	1,132,128	0	0	250,000	0	1,946,739	4,484,586
	旭川	796,120	1,757,000	50,000	6,000	22,000	903,995	100,000	510,000	658,820	4,803,935
	釧路	130,000	16,678,000	10,000	1,146,137	0	560,000	160,000	0	30,000	18,714,137
	北見	0	100,000	0	0	0	300,000	0	0	0	400,000
	函館	3,751,635	1,073,000	120,000	1,087,724	0	1,315,000	110,000	40,000	0	7,497,359
東北	青森	1,284,601	2,246,000	540,000	2,088,044	155,000	2,851,550	310,000	40,000	314,000	9,829,195
	岩手	2,959,468	6,540,112	1,599,500	1,267,243	252,000	2,279,000	915,000	47,000	0	15,859,323
	宮城	1,263,344	2,621,500	168,000	6,564,645	90,000	1,265,000	1,085,000	0	865,506	13,922,995
	秋田	155,000	1,357,000	10,064,000	122,000	0	290,000	440,000	0	0	12,428,000
	山形	1,110,000	105,000	30,000	500,000	0	200,000	0	0	0	1,945,000
	福島	10,201,932	4,555,233	11,000,000	19,373,171	350,000	3,480,000	1,256,000	215,000	0	50,431,336
関東	東京	4,275,064	97,597,746	11,495,156	9,940,966	420,000	2,102,820	0	650,000	1,710,000	128,191,752
	茨城	3,369,043	1,121,500	1,070,000	20,659,481	73,500	4,500,000	300,000	500,000	0	31,593,524
	栃木	1,599,184	3,060,000	1,800,000	10,170,343	0	0	250,000	60,000	0	16,939,527
	群馬	1,329,300	472,000	436,000	11,108,023	241,500	542,400	300,000	8,520,000	310,000	23,259,223
	埼玉	27,255,596	6,362,374	2,071,160	1,504,849	436,500	1,826,600	680,000	700,000	4,211,850	45,048,929
	千葉	15,820,081	6,183,600	1,847,482	6,620,501	300,000	800,000	3,000,000	4,600,000	229,500	39,401,164
	神奈川	50,468,317	19,344,602	6,132,363	19,746,381	0	4,612,449	360,000	100,000	10,300	100,774,412
	新潟	6,479,616	2,233,812	1,159,000	1,293,706	0	190,000	510,000	0	19,000	11,885,134
	山梨	4,279,908	1,204,000	203,000	292,520	2,000	1,000,000	700,000	550,000	0	8,231,428
	長野	10,509,173	11,065,917	806,000	5,394,223	20,000	2,899,500	0	1,260,000	2,774,493	34,729,306
	静岡	27,211,610	8,416,000	6,407,000	2,046,728	520,000	1,338,000	1,130,000	604,000	173,000	47,846,338
中部	富山	759,578	732,000	150,000	1,173,697	210,000	5,219,730	0	30,000	0	8,275,005
	石川	285,000	2,587,865	292,000	483,316	0	920,000	20,000	30,000	0	4,618,181
	福井	757,000	245,000	858,000	0	67,854	1,410,000	200,000	0	0	3,537,854
	岐阜	38,020,800	12,966,662	286,000	7,342,490	0	5,010,400	770,000	10,000	302,469	64,708,821
	愛知	30,762,454	6,035,462	1,188,000	5,179,189	2,047,000	16,283,840	7,350,000	4,295,000	1,423,600	74,564,545
	三重	2,868,580	4,543,000	4,480,000	2,116,825	0	1,474,800	30,000	410,000	35,000	15,958,205
近畿	滋賀	150,000	164,000	540,000	0	5,000	240,000	200,000	0	10,000	1,309,000
	京都	13,157,600	3,811,700	1,305,000	339,835	120,000	560,000	3,000	12,000	0	19,309,135
	大阪	29,653,061	4,801,000	3,105,500	607,120	375,000	9,859,750	2,610,000	18,100,000	3,540,950	72,652,381
	兵庫	17,745,316	21,220,553	2,891,000	36,511,138	50,000	6,522,500	5,704,000	410,000	500	91,055,007
	奈良	520,000	3,370,000	1,510,000	783,289	0	3,850,000	2,200,000	0	1,200,000	13,433,289
	和歌山	10,000	1,160,000	5,000	1,075,369	210,000	40,000	60,000	0	0	2,560,369
中国	鳥取	2,945,149	9,490,650	584,000	77,479	115,000	580,000	350,000	0	251,000	14,393,278
	島根	3,154,130	29,545,154	1,600,000	383,307	304,500	200,000	910,000	105,000	960,750	37,162,841
	岡山	7,398,000	3,105,000	7,926,000	2,275,498	110,710	562,920	0	100,000	135,000	21,613,128
	広島	729,000	4,737,200	7,967,750	293,000	610,000	5,358,250	10,043,200	1,314,000	30,000	31,082,400
	山口	2,243,343	4,537,000	1,325,000	15,000	0	3,730,000	1,050,000	0	1,073,000	13,973,343
四国	徳島	127,134	74,740	0	352,020	0	0	100,000	30,000	0	683,894
	香川	2,547,032	1,778,000	21,000	0	0	1,000,000	0	0	0	5,346,032
	愛媛	2,724,200	4,216,050	3,617,000	97,400	115,500	2,896,685	160,000	240,000	1,121,000	15,187,835
	高知	1,627,925	10,424,780	48,250	0	0	0	900,000	0	180,000	13,180,955
九州	福岡	1,247,243	1,687,000	1,915,000	5,028,886	20,000	3,323,000	122,000	10,000	1,026,000	14,379,129
	佐賀	411,451	966,000	180,000	9,051,244	488,250	952,000	1,000,000	0	399,250	13,448,195
	長崎	3,148,451	1,584,000	1,436,000	5,276,225	0	1,555,000	525,000	20,000	0	13,544,676
	熊本	4,995,888	6,807,100	220,000	7,328,067	1,823,110	3,549,500	1,000,000	0	6,504,000	32,227,665
	大分	1,190,596	1,292,000	340,000	9,261,029	0	1,040,000	575,000	0	817,424	14,516,049
	宮崎	556,941	981,400	389,000	9,095,065	0	1,060,000	345,000	10,000	400,000	12,837,406
	鹿児島	1,915,097	2,242,700	1,115,900	1,544,770	2,202,667	6,415,000	0	0	0	15,436,134
	沖縄	1,392,100	5,317,500	764,577	941,317	395,000	1,644,500	540,000	38,000	40,000	11,072,994
小計		348,017,780	344,547,912	103,468,638	228,697,388	12,152,091	118,514,189	48,623,200	43,560,000	32,703,151	1,280,284,349
貢献機構		4,000,000	0	17,500,000	27,700,000	0	0	0	10,900,000	0	60,100,000
合計		352,017,780	344,547,912	120,968,638	256,397,388	12,152,091	118,514,189	48,623,200	54,460,000	32,703,151	1,340,384,349

全日遊連 平成25年3月31日

(物品明細)

※金額は物品を現金換算した額です。

都府県方面 (組合)	拠出内容(金額)										合計
	社会福祉	地域貢献	青少年育成	災害救済	交通	防犯	暴排	学術文化	その他		
北海道	札幌	2,119,130	0	0	0	0	0	0	0	0	2,119,130
	旭川	0	56,145	14,963	0	0	0	0	0	0	71,108
	釧路	980	1,526,500	0	0	0	30,000	0	0	0	1,557,480
	北見	0	0	0	0	0	0	0	0	0	0
	函館	500,000	967,056	2,085,600	0	0	99,750	0	0	0	3,652,406
東北	青森	15,053,700	1,649,218	963,020	4,462,500	0	1,270,584	0	0	183,750	23,582,772
	岩手	162,335	652,802	636,500	0	0	200,000	0	0	0	1,651,637
	宮城	1,838,540	290,170	45,000	1,252,176	0	0	388,500	0	0	3,814,386
	秋田	2,095,160	1,225,906	9,000	0	0	1,492,485	0	0	0	4,822,551
	山形	1,881,000	261,635	207,505	625,000	88,200	85,680	0	0	0	3,149,020
	福島	819,152	17,360	85,000	0	0	0	0	0	0	921,512
関東	東京	6,088,857	15,789,700	1,420,000	9,441,085	0	2,169,070	0	0	517,400	35,426,112
	茨城	4,471,350	923,860	1,883,568	0	0	800,000	0	0	200,000	8,278,778
	栃木	657,300	352,800	0	0	0	686,400	0	0	0	1,696,500
	群馬	217,130	35,728	0	0	0	418,357	277,200	0	0	948,415
	埼玉	5,015,422	1,120,246	423,752	0	2,006,320	2,652,688	0	190,000	0	11,408,428
	千葉	7,541,924	7,726,000	330,000	0	60,000	1,505,320	0	0	0	17,163,244
	神奈川	17,053,114	1,779,659	12,183,832	4,705,596	90,000	7,051,700	116,600	15,923,553	252,000	59,156,054
	新潟	0	584,427	0	0	0	0	0	0	380,000	964,427
	山梨	2,264,641	22,853	0	0	0	121,500	0	0	0	2,408,994
	長野	540,000	208,884	20,000	42,000	31,500	765,150	0	0	0	1,607,534
	静岡	6,725,030	510,193	15,220	50,400	0	0	0	0	0	7,300,843
中部	富山	2,035,392	508,652	1,349,000	2,093,000	0	0	0	0	0	5,986,044
	石川	1,128,030	1,500	0	0	0	0	0	0	0	1,129,530
	福井	810,000	47,760	213,500	0	0	0	0	0	0	1,071,260
	岐阜	1,163,600	2,376,149	0	0	0	1,965,100	0	0	0	5,504,849
	愛知	12,360,580	10,973,606	1,567,355	1,373,000	0	2,893,359	0	0	30,734	29,198,634
	三重	1,221,776	796,575	0	6,000	0	100,000	0	0	0	2,124,351
近畿	滋賀	2,700,000	2,400,000	0	0	0	1,100,000	0	0	0	6,200,000
	京都	0	1,646,622	0	0	0	0	0	0	0	1,646,622
	大阪	17,936,110	2,173,400	911,600	639,450	45,000	10,322,322	0	500,000	186,375	32,714,257
	兵庫	7,592,612	123,132	60,000	0	0	103,000	0	0	0	7,878,744
	奈良	0	0	0	0	0	0	0	0	0	0
	和歌山	10,000,000	113,000	0	0	0	0	0	0	0	10,113,000
中国	鳥取	744,000	1,128,870	0	0	0	0	0	0	0	1,872,870
	島根	441,090	35,893	2,122,731	0	0	1,304,600	0	0	0	3,904,314
	岡山	3,378,125	864,400	200,000	0	0	400,000	0	0	0	4,842,525
	広島	1,224,846	172,600	132,000	0	145,000	200,000	0	0	0	1,874,446
	山口	140,000	16,800	30,000	0	0	462,000	0	0	0	648,800
四国	徳島										

社会貢献、社会還元件数集計表 (現金件数)

社会貢献、社会還元件数集計表 (物品件数)

平成24年 社会貢献・社会還元の実施状況調査結果

(現金件数)

都府県 方面 (組合)	抛 出 内 容 (件 数)										合 計
	社会 福祉	地域 貢献	青少年 育成	災害 救済	交通	防犯	暴排	学術 文化	その他		
北海道	札幌	4	3	1	4	0	0	2	0	1	15
	旭川	10	31	3	1	1	6	1	2	5	60
	釧路	2	18	1	13	0	4	2	0	1	41
	北見	0	1	0	0	0	1	0	0	0	2
	函館	18	36	2	3	0	10	2	2	0	73
東北	青森	22	115	4	73	8	28	2	1	12	265
	岩手	52	204	20	6	5	25	14	5	0	331
	宮城	41	79	4	31	4	10	6	0	20	195
	秋田	9	20	6	1	0	4	8	0	0	48
	山形	7	2	1	1	0	1	0	0	0	12
	福島	33	81	2	13	8	11	5	4	0	157
関東	東京	73	37	10	58	3	18	0	2	7	208
	茨城	12	27	2	31	1	3	1	1	0	78
	栃木	19	12	3	14	0	0	1	1	0	50
	群馬	15	19	3	23	7	7	4	6	6	90
	埼玉	63	56	8	21	9	14	10	2	6	189
	千葉	33	42	16	28	3	2	1	6	4	135
	神奈川	92	154	15	47	0	14	9	1	2	334
	新潟	29	34	8	9	0	6	2	0	4	92
	山梨	25	66	5	3	1	1	2	2	0	105
	長野	34	117	13	13	2	15	0	4	13	211
	静岡	41	126	27	17	5	13	6	2	3	240
中部	富山	7	19	2	1	4	28	0	2	0	63
	石川	3	6	2	3	0	3	2	2	0	21
	福井	10	9	9	0	1	5	1	0	0	35
	岐阜	31	38	3	19	0	17	6	1	29	144
	愛知	60	187	11	56	9	18	9	7	4	361
	三重	12	56	6	14	0	5	1	2	2	98
	滋賀	1	9	6	0	1	2	1	0	1	21
近畿	京都	28	81	3	11	3	7	1	1	0	135
	大阪	61	58	17	20	5	34	3	5	5	208
	兵庫	82	217	18	33	3	47	24	3	1	428
	奈良	3	8	4	12	0	3	2	0	2	34
	和歌山	1	9	1	2	1	2	3	0	0	19
中国	鳥取	32	115	10	2	2	9	5	0	4	179
	島根	19	74	2	2	2	1	3	2	12	117
	岡山	31	42	14	5	2	3	0	1	3	101
	広島	22	114	64	2	2	29	21	10	1	265
	山口	15	52	9	1	0	14	3	0	5	99
四国	徳島	2	5	1	1	0	0	1	3	0	13
	香川	11	45	3	0	0	1	0	0	0	60
	愛媛	18	87	18	4	2	5	4	3	5	146
	高知	13	81	9	0	0	0	3	0	7	113
九州	福岡	11	69	17	42	1	18	1	1	2	162
	佐賀	8	29	5	3	2	4	1	0	2	54
	長崎	18	60	13	9	0	9	9	2	0	120
	熊本	24	47	4	16	3	6	1	0	13	114
	大分	8	56	6	7	0	8	9	0	9	103
	宮崎	7	64	10	7	0	3	2	1	2	96
	鹿児島	10	65	16	9	4	21	0	0	0	125
	沖縄	22	42	25	8	9	26	3	3	3	141
	小計	1,204	3,024	462	699	113	521	197	90	196	6,506
	貢献機構	2	0	9	9	0	0	0	6	0	26
	合計	1,206	3,024	471	708	113	521	197	96	196	6,532

(物品件数)

都府県 方面 (組合)	抛 出 内 容 (件 数)										合 計
	社会 福祉	地域 貢献	青少年 育成	災害 救済	交通	防犯	暴排	学術 文化	その他		
北海道	札幌	12	0	0	0	0	0	0	0	0	12
	旭川	1	3	1	0	0	0	0	0	0	5
	釧路	2	4	0	0	0	1	0	0	0	7
	北見	0	0	0	0	0	0	0	0	0	0
	函館	1	4	31	0	0	1	0	0	0	37
東北	青森	100	26	7	3	0	3	0	0	1	140
	岩手	3	12	5	0	0	1	0	0	0	21
	宮城	64	5	2	18	0	0	1	0	0	90
	秋田	50	24	1	0	0	10	0	0	0	85
	山形	23	2	1	3	1	1	0	0	0	31
	福島	26	5	1	0	0	0	0	0	0	32
関東	東京	35	78	4	2	0	15	0	0	4	138
	茨城	32	5	4	0	0	1	0	0	1	43
	栃木	2	1	0	0	0	1	0	0	0	4
	群馬	22	1	0	0	3	1	0	0	0	27
	埼玉	43	12	4	0	2	26	0	1	0	88
	千葉	45	8	2	0	1	12	0	0	0	68
	神奈川	59	37	17	2	2	11	2	1	2	133
	新潟	0	14	0	0	0	0	0	0	1	15
	山梨	8	1	0	0	0	2	0	0	0	11
	長野	4	6	2	1	1	5	0	0	0	19
	静岡	64	15	2	4	0	0	0	0	0	85
中部	富山	40	15	3	17	0	0	0	0	0	75
	石川	7	1	0	0	0	0	0	0	0	8
	福井	8	1	3	0	0	0	0	0	0	12
	岐阜	33	23	0	0	0	3	0	0	0	59
	愛知	116	23	27	3	0	10	0	0	1	180
	三重	25	9	0	1	0	1	0	0	0	36
	滋賀	3	15	0	0	0	1	0	0	0	19
近畿	京都	1	30	0	0	0	0	0	0	0	31
	大阪	101	8	5	5	1	31	0	1	4	156
	兵庫	41	11	2	0	0	2	0	0	0	56
	奈良	2	0	0	0	0	0	0	0	0	2
	和歌山	60	2	0	0	0	0	0	0	0	62
中国	鳥取	54	6	0	0	0	0	0	0	0	60
	島根	51	5	10	0	0	3	0	0	0	69
	岡山	12	14	1	0	0	1	0	0	0	28
	広島	38	14	16	0	2	1	0	0	0	71
	山口	7	3	3	0	0	1	0	0	0	14
四国	徳島	14	4	6	1	0	0	0	0	0	25
	香川	6	0	9	0	0	0	0	0	0	15
	愛媛	2	9	4	0	1	1	0	0	0	17
	高知	4	4	0	0	0	0	0	0	2	10
九州	福岡	50	30	28	4	0	2	0	0	0	114
	佐賀	17	5	0	0	0	0	0	0	0	22
	長崎	17	10	2	0	0	1	0	0	0	30
	熊本	12	9	1	0	1	3	0	0	0	26
	大分	47	11	0	0	0	1	0	0	1	60
	宮崎	6	1	12	0	1	2	0	0	1	23
	鹿児島	5	15	3	0	0	1	0	0	0	24
	沖縄	15	35	4	4	0	7	2	1	6	74
	小計	1,390	576	223	68	16	163	5	4	24	2,469
	貢献機構	0	0	0	0	0	0	0	0	0	0
	合計	1,390	576	223	68	16	163	5	4	24	2,469

全日遊連 平成25年3月31日

平成24年 社会貢献・社会還元の実施状況調査結果総評

平成24年(平成24年1月~12月)

平成24年 総額16億8,329万円余の抛出

平成24年の抛出金総額は、例年の水準に戻るも、ボランティア参加が一層際立つ

平成24年1月から12月までの1年間に展開された社会貢献活動を対象に、都府県方面遊協からの報告をもとに、社会貢献・社会還元の実施状況調査の結果を取りまとめた。

抛出金総額は、約16億8,329万円で、内訳は現金約13億4,038万円、物品(現金換算)約3億4,291万円であった。昨年の抛出金総額は、約44億7,430万円であったので昨年の37.6%の水準となったが、一昨年の平成22年と比較すると約16%増となっている。

抛出元の内訳をみると、都府県方面遊協が約4億5,371万円、支部組合が約2億8,440万円、組合員ホールが約8億8,508万円となっている。抛出割合は前年に引き続き本年も組合員ホールが最も高く、全体の52.6%であり、組合員ホールが社会貢献活動に積極的に取り組んでいることが分かる。

社会貢献・社会還元の抛出先別金額は、①社会福祉関連約5億371万円(29.9%)、②地域貢献関連約4億914万円(24.3%)、③災害救済関連約2億8,194万円(16.7%)、④防犯関連約1億6,023万円(9.5%)、⑤青少年育成関連約1億5,601万円(9.3%)、⑥学術・文化関連約7,110万円(4.2%)、⑦暴排関連約4,920万円(2.9%)、⑧交通安全関連約1,683万円(1.0%)、⑨その他約3,514万円(2.1%)となっている。項目別の金額を前年比でみると、金額で増加したのは「社会福祉関連」、「地域貢献関連」、「青少年育成関連」、「交通安全」、「暴排関連」、「学術・文化関連」で、「防犯関連」、「災害救済関連」は減少した。

前年比でみると、「災害救済関連」の落ち込みが大きいのが、東日本大震災への支援という特殊要因のない平成22年との比較では、約4.2倍近くの抛出であり、本年も引き続き災害救済支援が金銭面でも行われていた。

都府県方面遊協の22年と24年の抛出内容別構成比を比較すると、社会福祉関連46.9%が43.3%に、防犯関連18.9%が15.1%に青少年育成関連が7.8%が9.7%となっており、また、支部組合では、社会福祉関連33.8%が34.6%に、防犯関連28.3%が29.4%に、地域貢献関連16.2%が17.9%となっており、ほぼ22年の構成比と同様となった。これに対し、組合員ホールでは、地域貢献関連33.6%が36.5%に社会福祉関連34.7%が23.1%に、災害救済関連9.5%が25.8%となっており、社会福祉関連から災害救済関連に重点が変化していることが分かる。

物やお金から、人的支援の社会貢献活動が根付く

平成24年は、全国から過去最高の2,167件の社会貢献活動の具体事例の報告が寄せられた(昨年は1,614件)。数字の上からはAED、防犯カバーや防犯ブザーなどを配布・寄贈するといったことが近年減少傾向にある。AEDなどは従来からの配備・寄贈活動により一定の普及が進んだためと思われる。

本年も昨年に引き続き、東日本大震災被災地での浮遊物撤去等、ボランティアによる人的な支援が数多く報告されている。また、自然災害関連以外でも老人施設・児童養護施設等への慰問や入所者をスポーツやホール等に招待する活動、地域の児童を音楽会へ招待する活動、地元イベント・祭りへの協力、清掃ボランティアなどが昨年より増して報告されており、地域と一体となった活動が重視されている。物やお金を出すだけの貢献から、自ら動く社会貢献活動が確実に広がってきていることを推察させる。この他、災害時に避難場所として駐車場を提供したり、非常食等を備蓄しすぐに提供できるようにするなど地域の防災対策に配慮した活動も増えている。

今後の課題と展望

平成24年の社会貢献・社会還元活動は、23年に見られたような東日本大震災への多大なる金銭的、物的支援は姿を消したが、東北地方へのボランティア活動など力強い人的支援が数多くなされた。平成24年の経済状況は回復の兆しも見えず、業界も厳しい環境にあるが、社会に貢献する、社会に還元するという考え方が組合員一人ひとりに浸透し、業界全体の社会貢献活動の成果は大きいと言えよう。

東日本大震災からの復興はまだ途上であり、今後も復興支援を継続していくことが必要である。業界がこれまで取り組んできた社会貢献・社会還元活動を一過性のものでなく継続的に行うことが、より多くの人々に理解され喜んでいただけることにつながるものと考えられる。また、これまでの取り組みだけにとらわれることなく、幅広い分野の社会貢献・社会還元活動にも挑戦することも必要である。

なお、集計の自動化を進めてきたが、今年は51の都府県方面遊協のうち50組合から電子ファイルでの報告を受けた。

報告:全日本社会貢献団体機構 事務局